



LIBRETA DIGITAL



¿Qué es Libreta digital?

Es una aplicación diseñada para dispositivos móviles que brinda a los padres, madres y/o tutores la posibilidad de acceder y revisar las calificaciones y progreso de los estudiantes que se encuentran en niveles de educación inicial, primaria y secundaria. Además, también permite a los estudiantes de nivel superior, consultar sus propias calificaciones y desempeño académico.


Actualmente, Libreta Digital permite la visualización por parte de las familias, de los informes de progreso escolar (IPE) y los informes de evaluación formativa (IEF) y a preceptores, realizar el registro de la asistencia diaria. Esta aplicación interactúa con el SGE, creando notificaciones a padres, madres y/o tutores respecto de la asistencia y comunicaciones de los y las docentes.

Requisitos para acceder

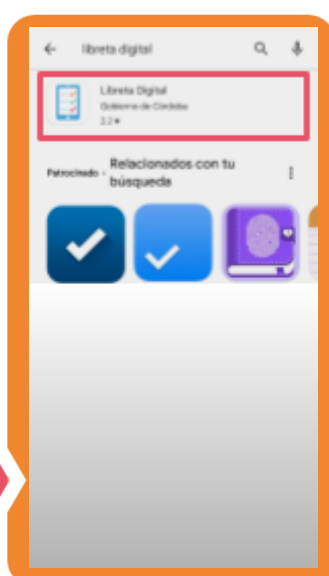
- 1- Instalar la app **Libreta Digital** en tu celular.
- 2- Tener una cuenta de usuario en CiDi (Ciudadano Digital). La podés crear desde <https://cidi.cba.gov.ar> o desde la app Libreta Digital ya instalada.
- 3- Estar habilitado/a por el establecimiento educativo en el SGE (Sistema Gestión Estudiantes):
 - Como TUTOR, te deben otorgar el permiso de acceso a la app desde “Vínculo Familiar”.
 - Como DOCENTE, debés tener alumnos a cargo.
 - Como ESTUDIANTE de Nivel Superior, debés estar matriculado en Unidades Curriculares.
 - Como PRECEPTOR, tenés que tener asignados tus cursos a cargo.

¿Cómo se instala?

1- Abrió Play Store en tu celular Android



2- Buscá Libreta Digital.



3- Seleccioná Instalar.



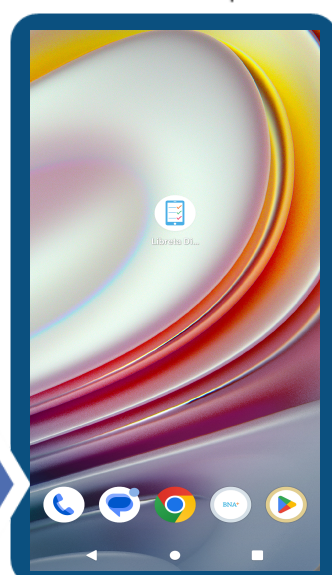
4- Seleccioná Abrir.



5- Verás el acceso a los roles que tengas asignado.

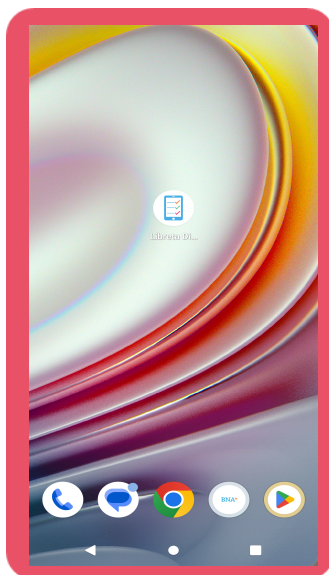


En tu celular tendrás disponible el acceso a la aplicación.



¿Cómo se ingresa?

1- Abrió la app instalada.



2- Escribí tu usuario y contraseña de CiDi.



3- Seleccioná Acceder.



Si no recordás la contraseña, seleccioná [¿Olvidaste tu contraseña?](#)

Realizá el procedimiento que te indican.




Cuando tengas tu contraseña, seguí los pasos 1, 2 y 3.

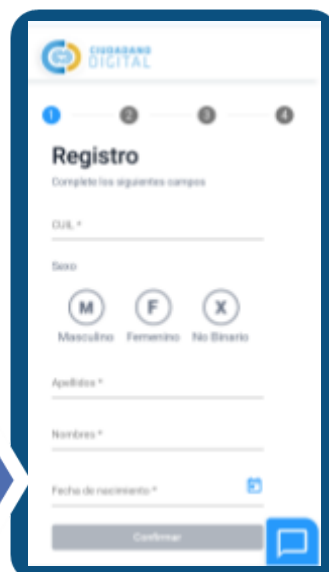
Si no tenés usuario creado en CiDi, seleccioná [Crea tu cuenta.](#)



Seleccioná **Crea tu cuenta.**



Completá la información que te solicitan.



Quando tengas tu cuenta, seguí los pasos 1, 2 y 3.