

TUTORIAL PARA DIRECTORES

VALIDAR TRAYECTORIAS

Nivel Secundario

ÍNDICE

VALIDAR TRAYECTORIAS	3
1. Acceso	4
2. Procedimiento para Validar Trayectorias	5



Contenido disponible bajo [Licencia Creative Commons Atribución-SinDerivar 2.5 Argentina](https://creativecommons.org/licenses/by-nc/2.5/arg/).

Sistema Gestión Estudiantes

VALIDAR TRAYECTORIAS

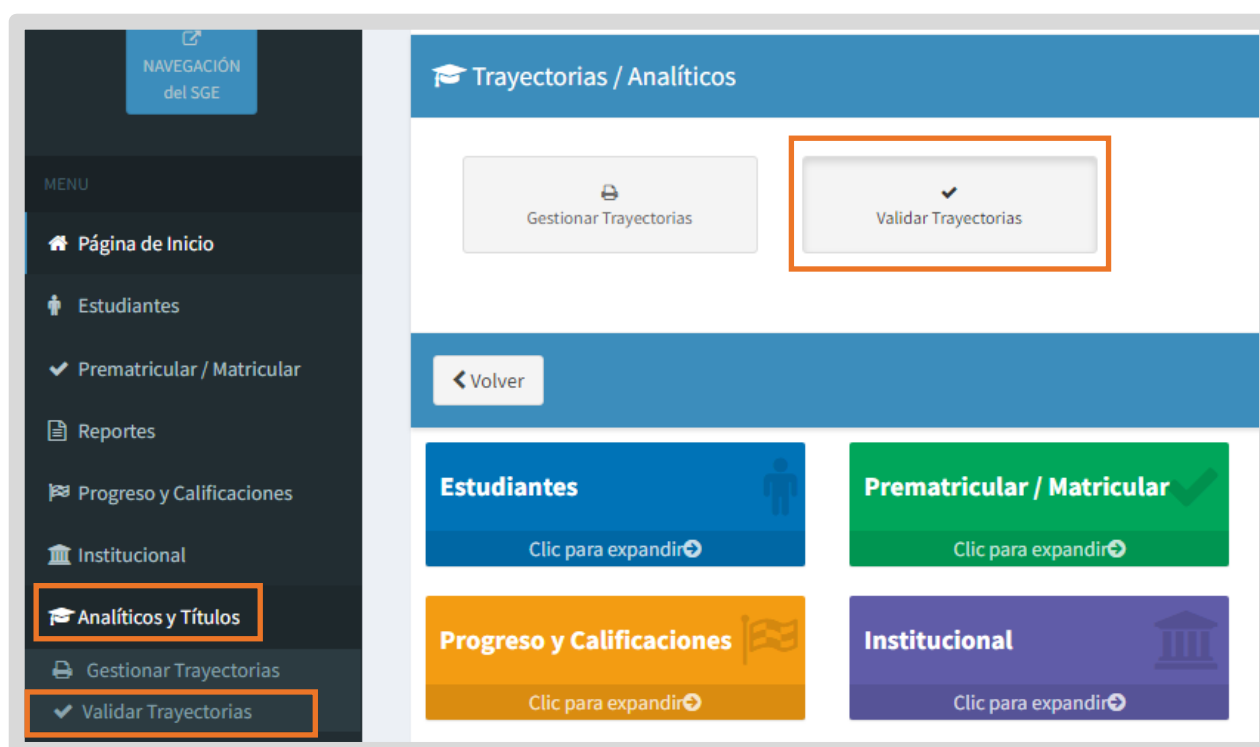
- El proceso de generación de analíticos y títulos digitales con validez nacional, se lleva a cabo a través de una serie de pasos o etapas que deben ser completadas. Con el objetivo de facilitar este proceso, se han desarrollado diversas funcionalidades dentro del Sistema de Gestión Estudiantes, también conocido como SGE, específicamente en la categoría de Analíticos y Títulos.
- En la primera fase, el **directivo o personal autorizado** tiene la responsabilidad de registrar las trayectorias de cada estudiante del establecimiento. Actualmente, esta tarea se realiza a través de la funcionalidad denominada "Gestionar Trayectorias". Procedimiento que se explica en este tutorial.
- El segundo paso, consiste en la validación de las trayectorias por parte de los directivos, a través de la funcionalidad denominada "Validar Trayectorias". El procedimiento se explica en el tutorial 319-Validar Trayectorias.
- En la tercera fase, el inspector/a de zona (supervisor/a), procede a realizar la revalidación de los analíticos y títulos.

En los establecimientos de gestión privada, dependientes de la DGIPE, el director de nivel luego de realizada la revalidación del inspector, debe efectuar la validación correspondiente.

- A continuación, el área de títulos o de despacho del Ministerio de Educación de la Provincia realiza el visado y posteriormente despacho lleva a cabo la firma digital.
- Una vez firmados digitalmente, los analíticos y títulos se envían al Ministerio de Educación de la Nación, para su validación nacional.
- Finalmente, los analíticos y títulos validados estarán disponibles para los estudiantes en la sección "Mis Documentos" de sus cuentas de CiDi de nivel 2, facilitando así el acceso a la documentación académica de manera eficiente y segura.
- Existen 2 portales para constatar la veracidad del título, a los que se puede acceder desde estos enlaces:
 - Provincial: <https://portalegresados.cba.gov.ar/>
 - Nacional: <https://refe.educacion.gob.ar/>

1. Acceso


- Ingresar seleccionando en el menú, “Analíticos y Títulos” y luego “Validar Trayectorias”.
- También es posible hacerlo desde la sección [Accesos Directos](#).



2. Procedimiento para Validar Trayectorias

Para buscar un estudiante, ingresar su DNI, Nombre o Apellido y seleccionar

 Buscar


 VALIDAR TRAYECTORIAS


FILTRO DE DATOS

DNI: Ej: 43811185

Nombre: Ej: Elías

Apellido: Ej: Brondo

 Buscar

 Estados


*AF = Registro Analítico Finalizado

*AD = Autorizado por el Director


*AI = Autorizado por el Inspector

*CD = Certificado Digitalmente

*VN = Validado por Nación










 ATENCIÓN:

Para poder recibir el Analítico y Título por CiDi documentación, el estudiante debe poseer CiDi Nivel 2


Si desea acceder a un listado de estudiantes del establecimiento, hacer clic directamente en .

Dentro de la sección Trayectorias se muestran los datos del estudiante.

En la columna Estado, se indica mediante siglas, en qué instancia se encuentra la generación del analítico.

TRAYECTORIAS										
Mostrar 10 entradas						Buscar:				
Tipo Doc.	Nro. Doc.	Sexo	Apellido	Nombre	Nro. Serie	Estado	Visado	CiDi	Acciones	
...	AI				
...	AI				
...	AI			 	

El significado de las siglas se detalla en este cartel:

 **VALIDAR TRAYECTORIAS**


FILTRO DE DATOS

DNI: Ej: 43811185

Nombre: Ej: Elias

Apellido: Ej: Brondo

Buscar

 **Estados**


*AF = Registro Analítico Finalizado

*AD = Autorizado por el Director

*AI = Autorizado por el Inspector

*CD = Certificado Digitalmente


*VN = Validado por Nación

 **ATENCIÓN:**

Para poder recibir el Analítico y Título por CiDi documentación, el estudiante debe poseer CiDi Nivel 2

En la columna CiDi, se alerta cuando el estudiante no posee una cuenta de Nivel 2 en esa plataforma, de esta manera, el directivo puede dar aviso al estudiante que este es un requisito para acceder a su analítico y título a través de “Mis documentos”.

TRAYECTORIAS										
Mostrar 10 entradas		Buscar:								
Tipo Doc.	Nro. Doc.	Sexo	Apellido	Nombre	Nro. Serie	Estado	Visado	CiDi	Acciones	
						AI				
						AI				

En la columna Acciones, a través de este botón , accedes al registro de la trayectoria del estudiante.

TRAYECTORIAS										
Mostrar 10 entradas		Buscar:								
Tipo Doc.	Nro. Doc.	Sexo	Apellido	Nombre	Nro. Serie	Estado	Visado	CiDi	Acciones	
						AI				
						AI				

TRAYECTORIA - VISUALIZAR

Nombre: [Nombre] - DNI: [DNI]

INFORMACIÓN DE CARRERA

Título: BACHILLER EN ECONOMIA Y ADMINISTRACION
Carrera: BACHILLER EN ECONOMÍA Y ADMINISTRACIÓN
Fecha de Egreso:
Observaciones:
Seleccione un detalle: BACHILLER EN ECONOMIA Y ADMINISTRACION
Norma Jurisdiccional de Aprobación del Plan de Estudios:
Norma Jurisdiccional de Ratificación del Dictamen:
N° de Inscripción Otorgado por el RFIFD:
Validez Nacional Otorgada Por:

RESUMEN DE CALIFICACIONES DEL ESTUDIANTE

✓ Verifique que las calificaciones se corresponden fielmente a las del estudiante seleccionado

Espacio Curricular	Calificación	Condición	Mes	Año	Establecimiento
PRIMER AÑO					
EDUCACIÓN FÍSICA	7 (SIETE)	REGULAR	FEB	2022	Este establecimiento
LENGUA Y LITERATURA	7 (SIETE)	LIBRE	FEB	2022	Este establecimiento

El botón Validar se habilita cuando la trayectoria del estudiante ha sido finalizada y se encuentra en condiciones de ser validada por el directivo del establecimiento.

Es posible realizar la validación de:

1. un solo estudiante seleccionando la tilde .
2. varios estudiantes a la vez, seleccionando la casilla de la última columna.
3. todos los estudiantes en condiciones de validar, seleccionando la casilla del encabezado de la columna.

En los dos últimos casos, luego hacer clic en Validar.

TRAYECTORIAS

Mostrar 10 entradas

Buscar:

Tipo Doc.	Nro. Doc.	Sexo	Apellido	Nombre	Nro. Serie	Estado	Visado	CiDi	Acciones
[icon]	[Nro. Doc.]	[Sexo]	[Apellido]	[Nombre]	[Nro. Serie]	AF		[icon]	<div>1 </div> <div><input checked="" type="checkbox"/></div>
[icon]	[Nro. Doc.]	[Sexo]	[Apellido]	[Nombre]	[Nro. Serie]	AF		[icon]	<div>2 </div> <div><input checked="" type="checkbox"/></div>
[icon]	[Nro. Doc.]	[Sexo]	[Apellido]	[Nombre]	[Nro. Serie]	AI	[icon]	[icon]	<div><input type="checkbox"/></div>

Mostrando 1 a 3 de 3 entradas

Validar

Al seleccionar alguna de estas opciones, el SGE solicita confirmar la validación.

Validar Trayectoria

¿Confirma que desea validar esta trayectoria?

Trayectoria de Alumno/a: [Redacted]

Confirmar Cancelar

A continuación, el directivo debe ingresar el número de cuatro dígitos del PIN que corresponde a su cuenta de CiDi Nivel 2 y seleccionar **✓ Confirmar**.

Validación de CIDI PIN

Usuario: [Redacted]

Rol: Director de Servicio Educativo

Empresa: [Redacted]

[] [] [] [] [Ocultar]


✓ Confirmar


El SGE confirma la validación.


Se validó correctamente

El analítico pasa a tener el estado AD: Autorizado por el Director y queda habilitado para ser revalidado por el inspector.

- TRAYECTORIAS										
Mostrar 10 entradas		Buscar: <input type="text"/>								
Tipo Doc.	Nro. Doc.	Sexo	Apellido	Nombre	Nro. Serie	Estado	Visado	CiDi	Acciones	
[Redacted]	[Redacted]	[Redacted]	[Redacted]	[Redacted]	-	AI	✓	⚠	👁	
[Redacted]	[Redacted]	[Redacted]	[Redacted]	[Redacted]		AD		⚠	👁 ↺	



Hasta que el Inspector lo revalide, se puede anular la validación utilizando el botón  en la columna "Acciones".

- TRAYECTORIAS										
Mostrar 10 entradas							Buscar: <input type="text"/>			
Tipo Doc.	Nro. Doc.	Sexo	Apellido	Nombre	Nro. Serie	Estado	Visado	CiDi	Acciones	
[img alt="DNI icon"]	[img alt="DNI number"]	[img alt="Male icon"]	[img alt="Last name"]	[img alt="First name"]	-	AI	[img alt="Green checkmark icon"]	[img alt="Yellow warning triangle icon"]	[img alt="Eye icon"]	
[img alt="DNI icon"]	[img alt="DNI number"]	[img alt="Male icon"]	[img alt="Last name"]	[img alt="First name"]		AD		[img alt="Yellow warning triangle icon"]	[img alt="Eye icon"] 	

Al seleccionar , el estudiante deja de mostrarse en el listado para "Validar Trayectorias". Por lo que hay que ir a "Gestionar Trayectorias", realizarle las modificaciones que correspondan y finalizar nuevamente la trayectoria del estudiante.


Cuando el analítico es revalidado por el inspector el estado pasa a identificarse con las siglas AI: Autorizado por el Inspector y se oculta la posibilidad de anular la validación por parte del directivo.

- TRAYECTORIAS										
Mostrar 10 entradas							Buscar: <input type="text"/>			
Tipo Doc.	Nro. Doc.	Sexo	Apellido	Nombre	Nro. Serie	Estado	Visado	CiDi	Acciones	
[img alt="DNI icon"]	[img alt="DNI number"]	[img alt="Male icon"]	[img alt="Last name"]	[img alt="First name"]	-	AI	[img alt="Green checkmark icon"]	[img alt="Yellow warning triangle icon"]	[img alt="Eye icon"]	
[img alt="DNI icon"]	[img alt="DNI number"]	[img alt="Male icon"]	[img alt="Last name"]	[img alt="First name"]		AI		[img alt="Yellow warning triangle icon"]	[img alt="Eye icon"]	

Si la revalidación es rechazada, se muestra en la columna Acciones este ícono . Al ingresar desde  se puede ver el motivo del rechazo.



Nro. Documento	Tipo Documento	Sexo	Apellido	Nombre	Estado	Acciones
[img alt="DNI number"]	DNI	[img alt="Male icon"]	[img alt="Last name"]	[img alt="First name"]	[img alt="Green checkmark icon"]	[img alt="Plus icon"]
[img alt="DNI number"]	DNI	[img alt="Male icon"]	[img alt="Last name"]	[img alt="First name"]	[img alt="Green checkmark icon"]	[img alt="Eye icon"]
[img alt="DNI number"]	DNI	[img alt="Male icon"]	[img alt="Last name"]	[img alt="First name"]	[img alt="Green checkmark icon"]	[img alt="Document icon"] 
[img alt="DNI number"]	DNI	[img alt="Male icon"]	[img alt="Last name"]	[img alt="First name"]	[img alt="Green checkmark icon"]	[img alt="Document icon"]

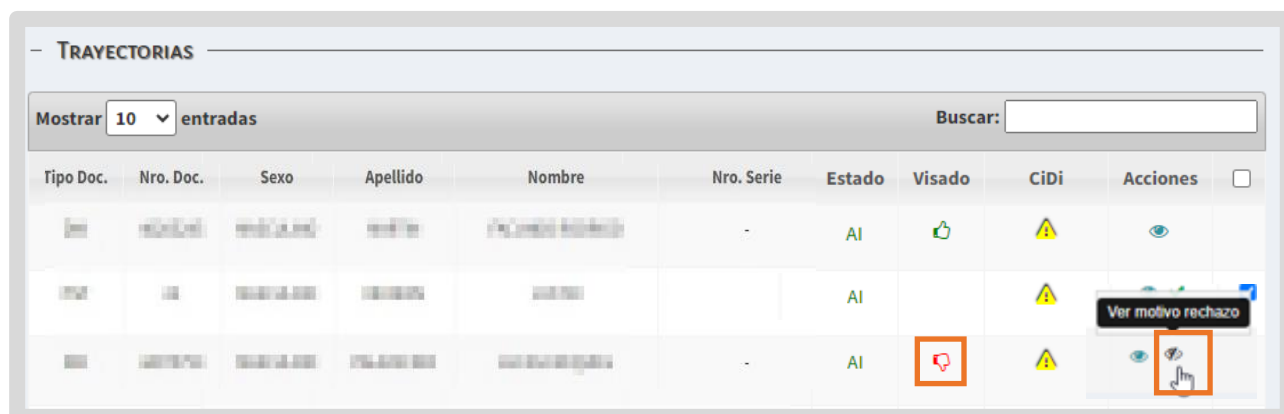
A continuación, el área de títulos o de despacho del Ministerio de Educación de la Provincia realiza el visado.









Luego de visado, si el pulgar es verde , indica que el analítico está listo para ser firmado digitalmente.



- TRAYECTORIAS										
Mostrar 10 entradas						Buscar:				
Tipo Doc.	Nro. Doc.	Sexo	Apellido	Nombre	Nro. Serie	Estado	Visado	CiDi	Acciones	
						AI				

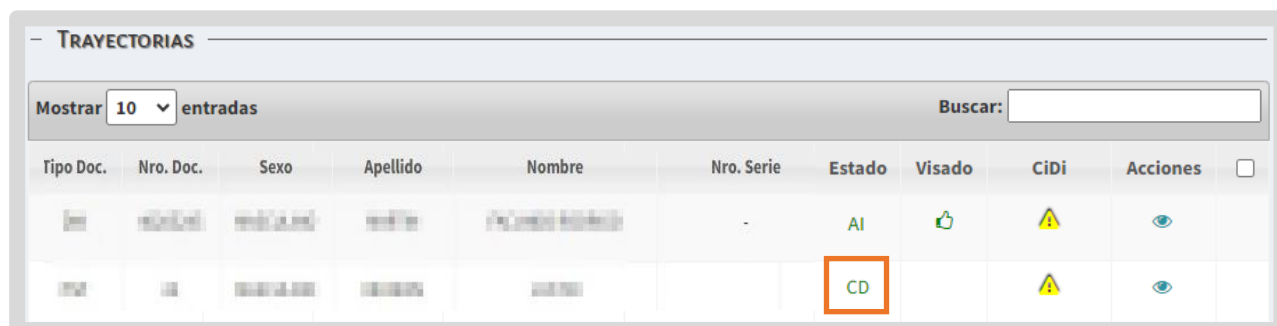
Si alguna de estas áreas le realiza alguna observación, el pulgar se muestra en rojo  y en la columna Acciones, a través de esta opción , se puede ver el motivo de rechazo.








- TRAYECTORIAS										
Mostrar 10 entradas						Buscar:				
Tipo Doc.	Nro. Doc.	Sexo	Apellido	Nombre	Nro. Serie	Estado	Visado	CiDi	Acciones	
						AI				
						AI				
						AI				

Posteriormente, despacho del Ministerio de Educación realiza la firma digital.

Después de realizada la firma digital, el estado se identifica como CD ("Certificado Digitalmente") y se encuentra listo para ser validado por el Ministerio de Educación de la Nación.



- TRAYECTORIAS										
Mostrar 10 entradas						Buscar:				
Tipo Doc.	Nro. Doc.	Sexo	Apellido	Nombre	Nro. Serie	Estado	Visado	CiDi	Acciones	
						AI				
						CD				

Cuando el analítico es validado por Nación, se refleja el estado VN ("Validado por Nación").

También se muestra el número de serie asignado al analítico.

El número de serie debe transcribirse como Observación en el Libro Matriz dejando constancia de su entrega.



TRAYECTORIAS									
Mostrar 10 entradas		Buscar:							
Tipo Doc.	Nro. Doc.	Sexo	Apellido	Nombre	Nro. Serie	Estado	Visado	CiDi	Acciones
					14-0000000789-20XX	VN			

Se conforma de esta manera:

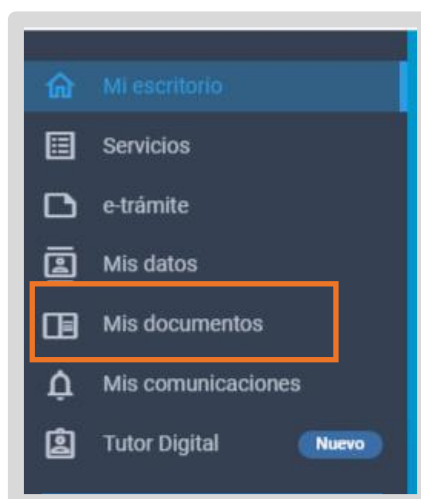
14-0000000789-20XX

Número de jurisdicción provincial

Serial, cada año arranca en 1

Año en que se generó el analítico

Posterior a esta última validación, el analítico se encontrará disponible para el estudiante en la sección "Mis Documentos" de su cuenta de CiDi de nivel 2.



El analítico y título digital es siempre original, no existe su versión duplicado. Si por algún motivo, hubo un error debe modificarse y se generará uno nuevo. La copia impresa no tiene validez, ya que solamente es válido dentro del medio digital en el cual se generó.

De esta manera, se muestra el analítico al estudiante:



14-000001-202

REPÚBLICA ARGENTINA
LEY DE EDUCACIÓN NACIONAL N° 26.206
PROVINCIA DE CÓRDOBA

LEY DE EDUCACIÓN PROVINCIAL N° 9870
MINISTERIO DE EDUCACIÓN DE LA PROVINCIA DE CÓRDOBA
DIRECCIÓN GENERAL DE EDUCACIÓN SECUNDARIA

La autoridad del establecimiento educativo [REDACTED] CUE N° [REDACTED], ubicado en [REDACTED] de la localidad de CÓRDOBA, provincia de Córdoba, certifica que [REDACTED] lugar de nacimiento en CÓRDOBA, CÓRDOBA el [REDACTED], tipo de documento DNI N° [REDACTED], aprobó los espacios curriculares que con sus respectivas calificaciones a continuación se expresan:

PRIMER AÑO				
ESPACIO CURRICULAR	CALIFICACIÓN	CONDICIÓN	MES	AÑO
LENGUA Y LITERATURA	6,50 (SEIS CON 50/100)	REGULAR	DIC	2017
MATEMÁTICA	6,00 (SEIS)	REGULAR	DIC	2017
CIENCIAS NATURALES - BIOLOGÍA	6,00 (SEIS)	REGULAR	DIC	2017
CIENCIAS NATURALES - FÍSICA	6,00 (SEIS)	REGULAR	DIC	2017
CIENCIAS SOCIALES - GEOGRAFÍA	6,00 (SEIS)	REGULAR	DIC	2017
LENGUA EXTRANJERA - INGLÉS	6,00 (SEIS)	REGULAR	DIC	2017
EDUCACIÓN ARTÍSTICA - ARTES VISUALES	6,00 (SEIS)	REGULAR	DIC	2017
EDUCACIÓN TECNOLÓGICA	6,00 (SEIS)	REGULAR	DIC	2017
CIDADANÍA Y PARTICIPACIÓN	6,00 (SEIS)	REGULAR	DIC	2017
EDUCACIÓN FÍSICA	6,00 (SEIS)	REGULAR	DIC	2017

SEGUNDO AÑO				
ESPACIO CURRICULAR	CALIFICACIÓN	CONDICIÓN	MES	AÑO
LENGUA Y LITERATURA	6,00 (SEIS)	REGULAR	DIC	2018
MATEMÁTICA	6,00 (SEIS)	REGULAR	DIC	2018
CIENCIAS NATURALES - QUÍMICA	7,00 (SIETE)	REGULAR	DIC	2018
BIOLOGÍA	6,00 (SEIS)	REGULAR	DIC	2018
CIENCIAS SOCIALES - HISTORIA	6,00 (SEIS)	PREVA LIB	DIC	2018
LENGUA EXTRANJERA - INGLÉS	6,50 (SEIS CON 50/100)	REGULAR	DIC	2018
EDUCACIÓN ARTÍSTICA - MÚSICA	6,00 (SEIS)	REGULAR	DIC	2018
EDUCACIÓN TECNOLÓGICA	6,00 (SEIS)	REGULAR	DIC	2018

PROMEDIO GENERAL: 7,18 (SIETE CON 18/100)

Observaciones: Espacios curriculares aprobados según lo dispuesto por Res. Min N°343/20. Res. Min N°828/21.

[REDACTED] con tipo de documento DNI N° [REDACTED], obtuvo el TÍTULO de BACHILLER ECONOMÍA Y ADMINISTRACIÓN que se corresponde con [REDACTED] CACIÓN SECUNDARIA COMPLETA.

NORMATIVA JURISD. DE APROB. PLAN DE ESTUDIOS:
VALIDEZ NACIONAL otorgada por: RES.M.E. y D. N° [REDACTED]
 Fecha de egreso: [REDACTED]
 Libro Matriz N° [REDACTED] Folio N° [REDACTED]

Otorgado en la localidad de CÓRDOBA provincia de Córdoba, República Argentina, el día 18 del mes de diciembre del año 2023

[REDACTED]

Director
Firma Electrónica

[REDACTED]

Inspector
Firma Electrónica

[REDACTED]

Despacho Ministerio de Educación
Firma Digital




14-000001-202

**Este contenido fue realizado
por el equipo profesional
de la Dirección de Sistemas y
Modernización
del Ministerio de Educación**

Datos de contacto

Av. Colón 93 – 6° piso – Córdoba Capital

Consultas y/o Reclamos

[Acceso al formulario](#)

Tutoriales

www.cba.gov.ar/gestion-estudiantes

[Canal de YouTube](#)